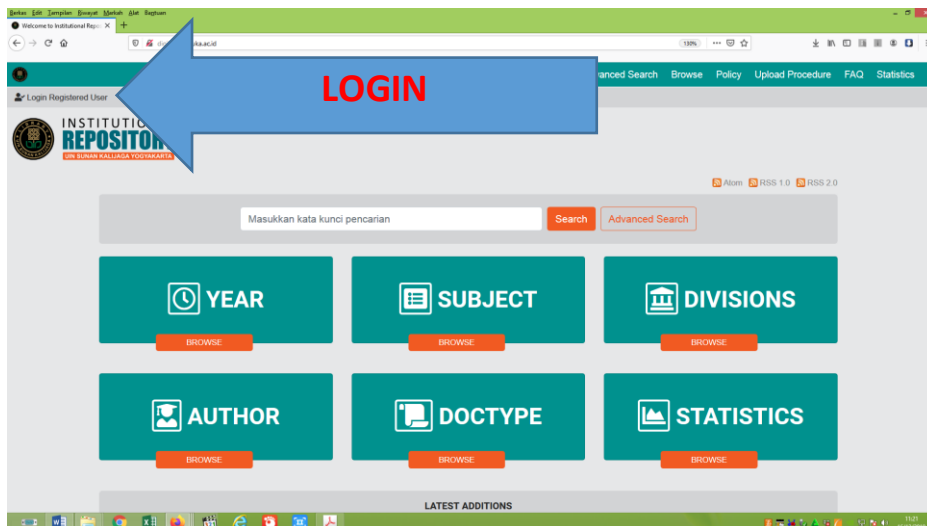
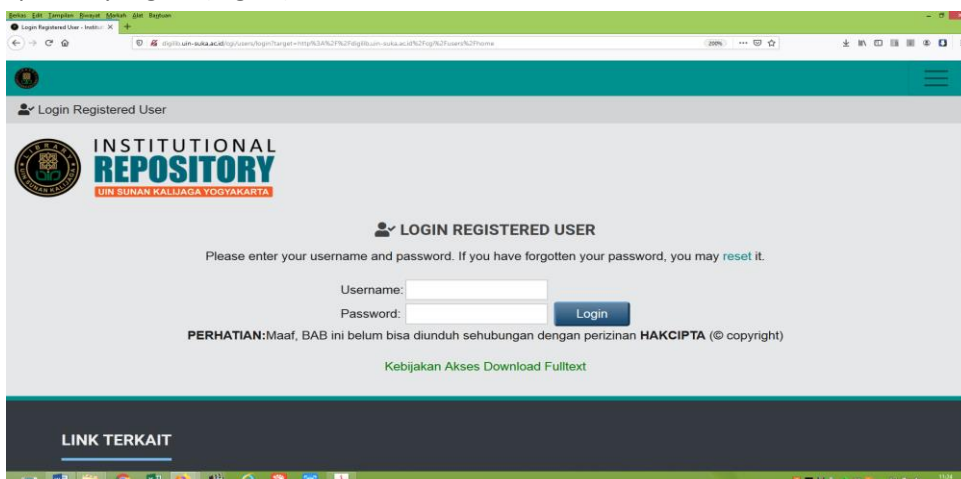


**PETUNJUK TEKNIS
UPLOAD FILE ARTIKEL JURNAL
KE DIGILIB.UIN-SUKA.AC.ID
PERPUSTAKAAN UIN SUNAN KALIJAGA YOGYAKARTA**

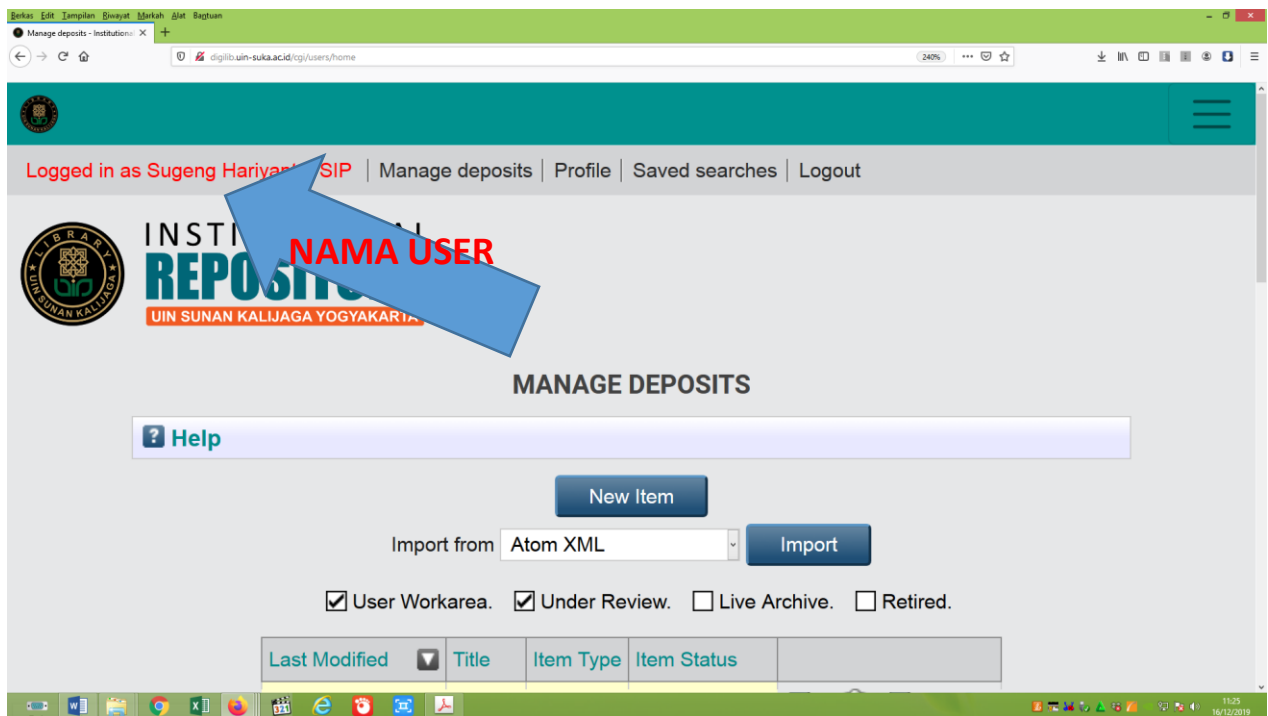
1. Persiapkan file –file yang akan di upload, dengan beberapa ketentuan minimal:
 - a. Ada Abstrak
 - b. Ada Kata Kunci
2. Buka terlebih dahulu file yang akan diupload, agar mudah dikopikan saat input data
3. Buka laman <http://digilib.uin-suka.ac.id> dengan menggunakan browser Mozilla Firefox/Google Croom/Opera



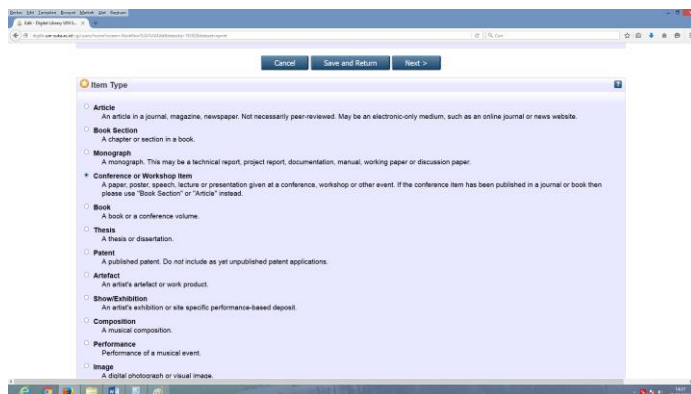
1. Klik **Login Registered User**, gunakan username dan password yang telah diterima dari repository digital (digilib).



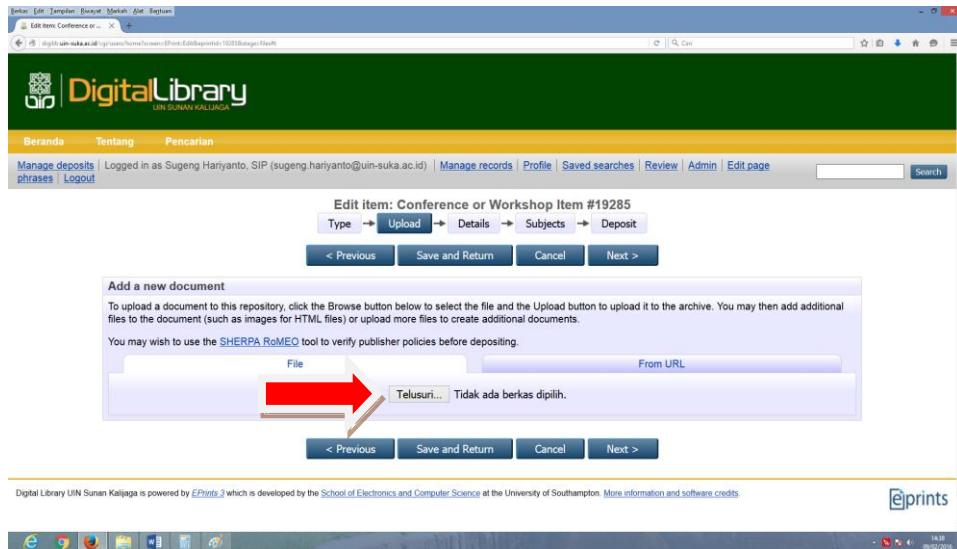
2. Pastikan Nama Anda sudah tertera di halaman login ini



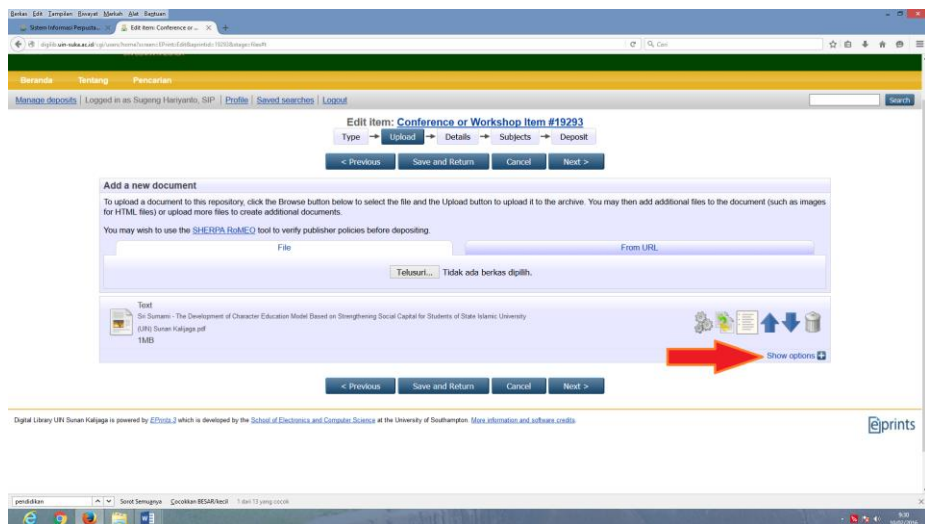
4. Klik Menu Manage Deposits
5. Klik New Item (Seperti gambar di atas)
6. Pilih item type dengan mengklik **type yang sesuai: Jika di muat dalam Jurnal Gunakan Type: Artikel** (direkomendasikan)



7. Klik Next
8. Klik **Browse / Telusuri**, arahkan ke file yang akan diupload / pindahkan / drag file yang akan diupload tadi ke Browse ini.



9. Setelah terupload KLIK tanda + (*Show Option*) pada file yang telah diupload



10. Lalu muncul:

Add a new document

To upload a document to this repository, click the Browse button below to select the file and the Upload button to upload it to the archive. You may then add additional files to the document (such as images for HTML files) or upload more files to create additional documents.

You may wish to use the [SHERPA JOURNALS](#) tool to verify publisher policies before depositing.

File From URL

Telusuri... Tidak ada berkas dipilih.

Text
Sri Sumarni - The Development of Character Education Model Based on Strengthening Social Capital for Students of State Islamic University (IIN) Sunan Kalijaga.pdf
1MB

Content: UNSPECIFIED **Pilih Published Version**

Type: Text **Pilih Type Artikel**

Description: **Diisi Judul Artikel**

Visible to: Anyone **Biarkan Default**

License: UNSPECIFIED

Embargo expiry date: Year: Month: Unspecified Day: ?

Language: English **Pilih Bahasa yang digunakan**

Update Metadata

< Previous Save and Return Cancel Next > **Selesai Klik Next**

11. Pilih Content dengan mengKlik Publish Version
12. Ketik Judul Artikel / karya ilmiah Anda pada DESCRIPTION
13. Pilih pada visible to: **Anyone**
14. **Pilih bahasa yang digunakan dalam artikel atau karya ilmiah Anda**
15. **Selanjutnya klik Next**
16. **Isilah Worksheet berikut sesuai ketentuan:**

EDIT ITEM: RETURNING TO THE RELIGION OF ABRAHAM: CONTROVERSIES OVER THE GAFATAR MOVEMENT IN CONTEMPORARY INDONESIA

Type: Upload | Details | Subjects

< Previous Save and Return Cancel Next >

Title: Returning to the Religion of Abraham: Controversies over the Gafatar Movement in Contemporary Indonesia

Abstract: This article explores the idea of 'Mash Abraham', a term used and advocated by Ahmad Mushaddiq and Manful Mus, the founders of Gafatar (Gerakan Fajar Nusantara/Archiepiscopal Dawn Movement). Manful Mus, a prominent companion of Mushaddiq, has written many works about the idea of the religion of Abraham. This article answers the questions of how the idea of Mash Abraham...

Creators:

	Family Name	Given Name (Initials)	Email
1. A/ Mubini	Mubini	mubini@iain-suka.ac.id	
2.			
3.			
4.			

More rapid rules

The image consists of two screenshots of a web-based journal submission system. The top screenshot shows the 'Corporate Creators' section with three input fields and a 'More input rows' button, followed by a 'Contributors' table with columns for Contribution, Family Name, Given Name / Initials, and Email. The bottom screenshot shows the 'Divisions' dropdown menu with options like 'Agenda Fikrat', 'Buku', 'Penerbitan', etc. Below it is the 'Publication Details' section with radio buttons for 'Refereed' (Yes/No) and 'Status' (Published, In Press, Submitted, Unpublished). A red arrow points to the 'Journal or Publication Title' field in the 'Journal or Publication Title' section.

17. **Title** : diisi Judul artikel yang diupload (Kopi saja dari file yang telah dibuka tadi)

18. **Abstract** : kopi abstrak yang telah dibuka tadi ke sini

19. **Creators:**

Family Names diisi : Nama Pengarang/Penulis yang dibalik

Given Name/Initials diisi : Kata pertama nama pengarang

20. **Corporate Creators di sisi** : sesuai dengan Fakultas masing-masing

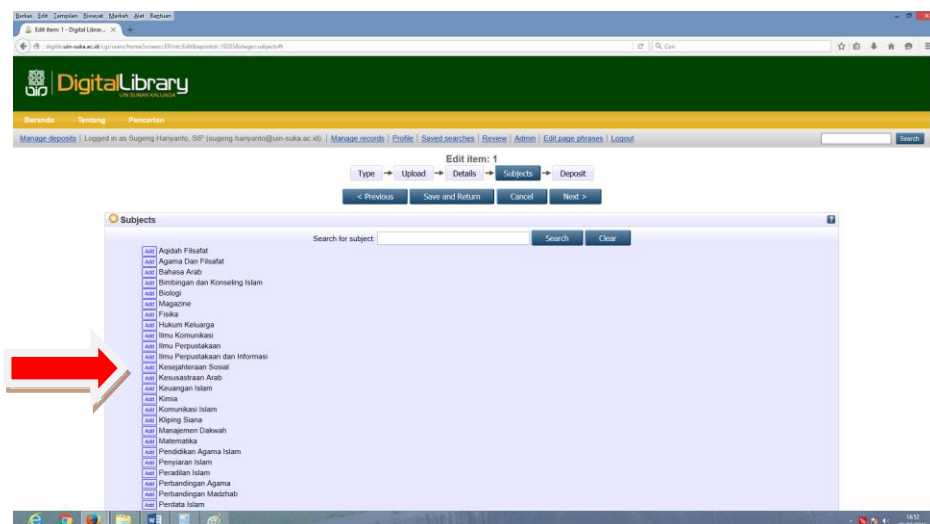
21. **Divisions diisi** : Artikel Luar UIN (jika penerbit di luar UIN Sunan Kalijaga) atau sesuaikan dengan nama jurnal jika penerbitnya dari UIN Sunan Kalijaga

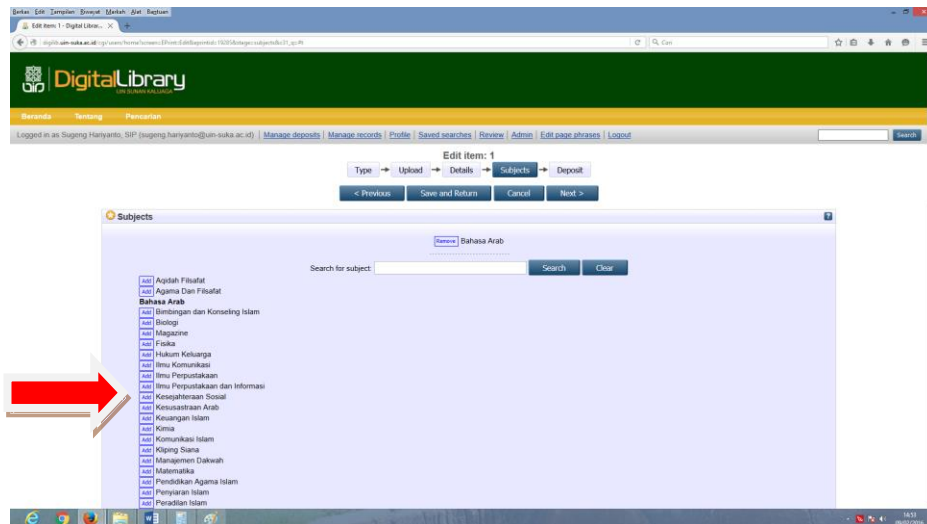
22. **Refereed** : Yes, this version has been refereed.

23. **Status** : Published

24. **Journal or Publication Title:** Tulis nama Jurnalnya

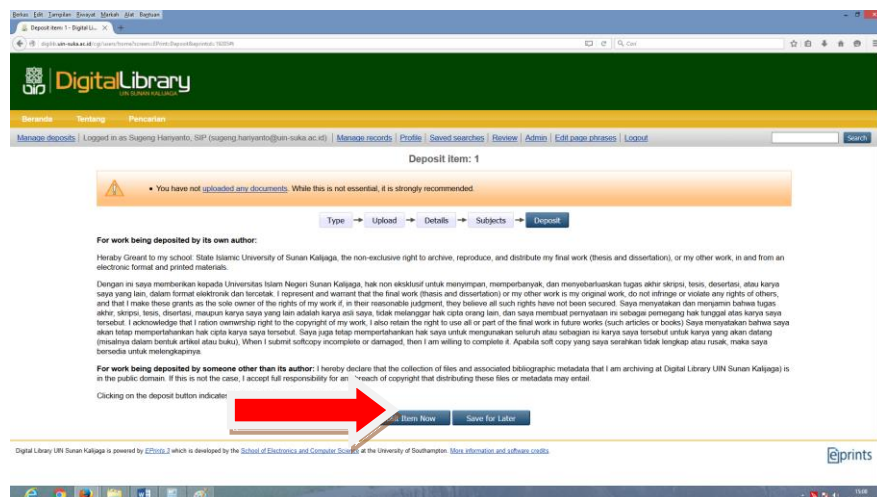
25. **ISSN** : Tulis Nomor ISSN Jurnal
26. **Publisher** : Tulis penerbit jurnalnya
27. **Official URL** : Ketik URL atau doi, contoh:
(<https://doi.org/10.1080/09596410.2019.1570425>)
28. **Volume** : Tulis volume jurnal
29. **Number** : Tulis nomor dari jurnal
30. **Page range** : Tulis nomor halamannya
31. **Date** : Tulis tanggal dimuatnya artikel pada jurnal
32. **Date type** : Klik publication
33. **Identification number** : Ketik nomor identitas artikel (jika diperlukan)
34. **Related URLs** : Ketik jika ada URL yang masih berhubungan
35. **Funders** : Ketik jika ada yang mensponsori
36. **Projects** : Tulis nama atau kode proyek
37. **Contact Email Address** : Tulis email
38. **References** : Referensi artikel Anda
39. **Uncontrolled Keywords** : KATA KUNCI (biasanya ada di ABSTRACT)
40. **Additional Information** : PEMBIMBING/PROMOTOR jika ada
41. Selanjutnya KLIK NEXT, muncul daftar subject berikut:





42. Pilih Subject sesuai subject karya ilmiah Anda yang diupload dengan mengKLIK ADD
(Jika tidak ditemukan bisa ditambahkan dengan koordinasi dengan SI/Repository)

43. KLIK NEXT, muncul:



Pengalihan Copyright

44. Klik Deposit Item Now

45. SELESAI

Disahkan oleh:
Kepala Perpustakaan,

Dra. Labibah, MLIS.
NIP. 196811031994032005